

www.italy - ontheroad.it

This translation was realized by volunteers to healp people in the traffic circulation. We are sorry for mistakes: we are not professionals translators.

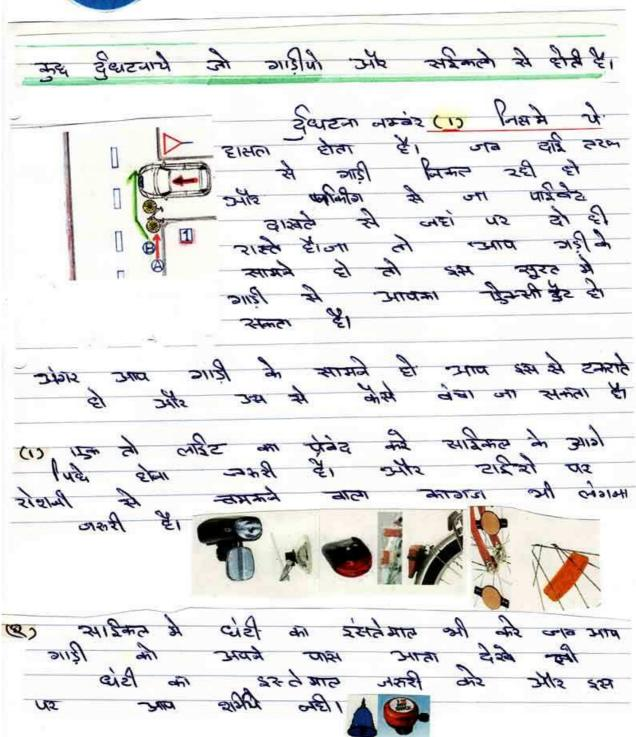


मेर देशकार के काहीये अह सम्माल के हीर है।

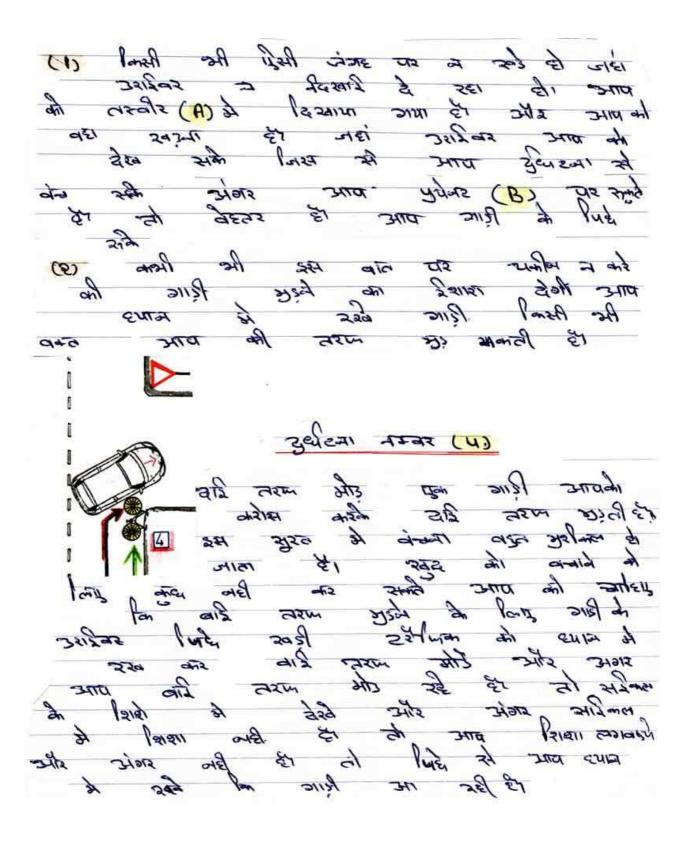




When there is a cycling track it must be used.

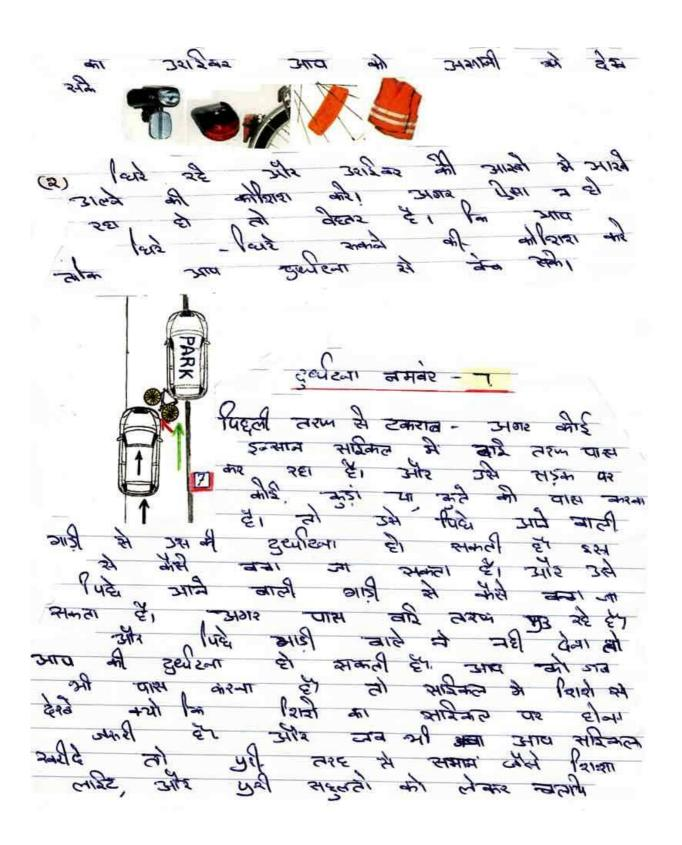



क्षिती अस्त अस्ति विशे अस्ति विशे अस्ति विशे अस्ति अस दिलाङ्मा चम्बर (इ) ENSISE IN IPRILE PIERS to transon home sight की आव सी हैराइमा है। अवसी है। वैभ है। या अव शिष्ट का आधारमा वैभ है। या आव शिष्ट को आ लाल हैशाहा. मिट द्वा आव की लाट देशाश मिट दो ज्यान ज्यान क्या भिन्दी ज्यान्य बाब्ध- गांगी उग्न चड्य भ्रेरेश हत् मुड हु है। ज्या ज्यान आधा ज्यान देश ज्यान सम्म. त्या हैं। तो आव को हपात्र के रक्क्स नेखना हो हिन गांधी का देशाहा किस लग्न 13 11th



खलीटमा नस्बर 5 दार्र तरम भीउ उसरा हिस्सा। प्राच्या क्ष्म ही ब्या च्या अक्तापा हूर ब्या उपाय असु ब्या अपूष्टा क्या अपूष्टा क्या उपाय ब्यात ब्या उपाय उपात्र ब्या अपूष्टा हा। य्यात अपूर्व तंत्र ब्यात अपारे आत्र क्यात्र ब्या अपूष्टा हा। य्या अपूर्व आत्र आह्य आत्र आय्र ब्यात क्ष्म च्या प्राच्य प्राच्य प्राच्य अप्राच्य ब्याद अपारे व्याप व्याप व्याप अपूर्व व्याप अपूर्व ब्या हिल है। ज्या आय अपूर्व व्याप अपूर्व ब्या राज क्ष्म च्या अपारे आय्र व्याप अपूर्व ब्या राज क्ष्म च्या अपारे आया अपूर्व व्याप अपूर्व ब्या राज क्ष्म च्या अपारे आया अपूर्व व्याप अपूर्व ब्या राज अपारे व्याप अपूर्व व्याप व् दुवाह्या नम्बर-(6) (न्रीशहा सिमेसत्रा" मार के हाम के गाय के आव भी निर्म उत्तर समादी है। भी निर्म अपने दुवे जो आव

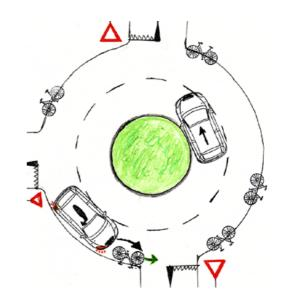
पिहली त्रम्य से टमराव का दूसरा हिस्सा 8 पिदली त्रमा ही टकराव नीरे हद्सा तो नही The Throng The (1) विद्या तर में त्यारेट - अगर ही स्मे हो बनाने के लिए सारिन्त पर प्रका जारीट हाने को अरि हो सकी हो प्रका विमा नस्त्र पहेंचे को रात को जामें और आहे जाती की नात्म आप को असाधी से देख स्मे मा रह माठ वह या क्षिण अहवाल का दुवा कामी की उद्दे हैं। अपूर है। अपूर या मुंधा अप्र के प्रकार कार्य अपूर्ण स्वाह का न्यहित त्य किसी संदेश न्य द्वा परला है। अपन सा अपन सा अपन प्राप्त पर प्राप्त पर अपन ही। अपन ग्रेमी अरोश आ श्रम्भाय पर पादा पर अपन मा है।





कारी की सम्बद्धा न्यत अही करू होता है। कारी कारी न्य को उपकार नहार सीर सार्थ में के किया नहार नहार नहार सीर्थ कार्य केरी केर्य केर्या केर्य नहार केर्या केर्य केर्या केर् अस्त सामुर यह अधिक कथाना। स्थित हो मम् ति भिम्म हो अपट क्ष्याना हो सम्भा हो अपट हो सम्भा अपट हमारे हो अपट क्ष्यान हो अपट हो सम्भा अपट हमारे स्था हो अपट क्ष्यान हो सम्भा अपट हमारे स्था हो अपट हो सम्भा अपट हमारे स्था हो अपट हो स्था हो सम्भा अपट हमारे स्था हो अपट हो स्था हो सम्भा अपट हमारे स्था हो अपट हो सम्भा अपट हमारे स्था हमारे स्था हमारे सम्भा अपट हमारे स्था हमारे स्था हमारे स्था हमारे सम्भा अपट हमारे सम्भा अ (3) (10) Thanks to Dr. Renu Bala अपरमाडण उत्तरमा क्ष्र चन्या न्या अस्ती। अप प्रत्य क्ष्र नक्ष्यमा ज्याहम प्राप्त क्ष्र भार्यम् भिसी म विश्व याश्यक सवार क्ष्र आहमत्त्र म विश्व याश्यक सवार क्ष्र आहमत्त्र

Look out for roundabout. Bikes and moped must be much to right hand, to ring right hand.



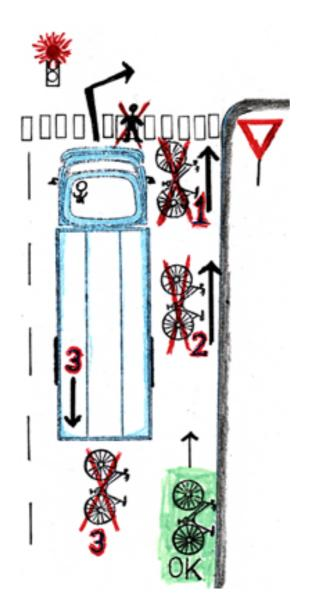
When there is a cycling track it must be used.



Look out for children passing.







Don't ride at the side of lorries.

Lorry drivers are high up and on the left hand-side and they cannot see anything passing on the right hand side of the lorry:

- if a pedestrian wants to cross the road, or if you are on a bike at the side of a lorry and want to go straight on, if the lorry TURNS RIGHT he can't see you and he will knock you over. This is even more likely if you are on your bike in the same position.
- 2) The lorry widens his path to the left to do a right turn, whereas the pedestrian or cyclist goes straight on. NEVER STAND BESIDE A LORRY.
- 3) Don't stand behind the lorry: if he reverses he won't see you and you will be knocked down.

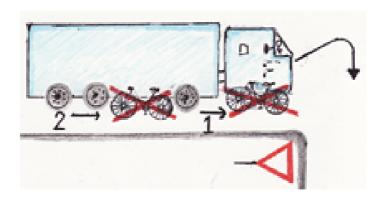
Remember you must never stand beside a lorry: stay behind it, on the right hand side of the road/carriageway and <u>never</u> overtake it.

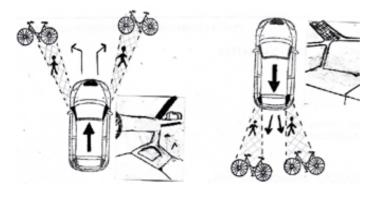
Only the most modern and costly lorries have a right side mirror added which faces downwards and allows the driver to see the lower right-hand side of the lorry (bicycle n⁹), o therwise there is a blind area and the driver **cannot** see anything.

Only the most modern and costly lorries have acoustic devices and telecameras that allow vision behind the lorry when reversing: otherwise the driver **cannot** see.

Remember, that lorries, especially articulated ones or those with trailers, to turn right must widen their paths to the left, otherwise this would be impossible due to the length.

Never overtake a lorry when it is turning because the driver cannot see you and he will knock you over, **even on roundabouts**.





Remember that certain parts of the **chassis** create blind points and reduce the visibility: creating an obstacle between you and the object in all directions: forwards and backwards, to the right and to the left.

(As shown in the diagram).

Always remember: be careful and keep your distance.

Up dated: 23 October 2007